

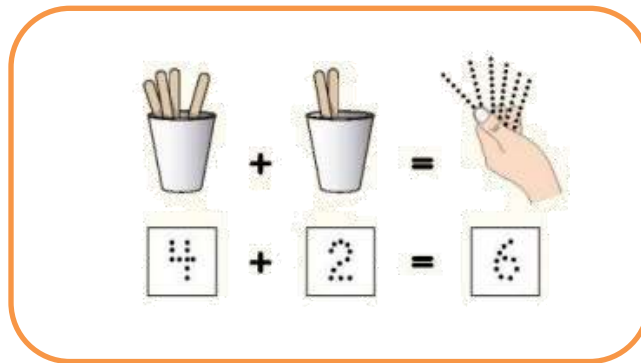


## GUÍA DE MATEMÁTICA 1º BÁSICO

Semana 14 del 29 de junio al 03 de julio













Nombre:	
Curso:	Fecha :
OA : Relacionar la acción de agregar con la adición de números del 0 al 10 con material concreto, pictórico y simbólico.	

### Usar palos de helado para sumar



#### Instrucciones:

- Usa dos vasos.
- Pon en el primer vaso la cantidad de palos de helado que muestra la figura. Luego agrega en el segundo vaso los palitos que se muestran.
- Toma todos los palos de helado de los dos vasos en la mano, cuéntalos y dibújalos en la mano de la figura.
- Completa la frase numérica.

 <input type="text"/>	+	 <input type="text"/>	=	 <input type="text"/>
 <input type="text"/>	+	 <input type="text"/>	=	 <input type="text"/>
 <input type="text"/>	+	 <input type="text"/>	=	 <input type="text"/>
 <input type="text"/>	+	 <input type="text"/>	=	 <input type="text"/>

Cuando se **agregan** elementos a una colección, se **suman**.

**Agregar** se relaciona con la **adición**.

Hay



Agrego



5 más 2 son 7

$$5 + 2 = 7$$

Ahora hay



Paula tenía



Le regalaron



más

Ahora tiene



Observa cada situación y completa:

Hay  Llegan  Ahora hay

○  ○

Hay

Llegan

Ahora hay

○  ○

## Sumar con fichas

●	●	●		
●	●			

+  =

Escribe cuántas fichas hay de cada color y completa cada oración numérica.

 <input type="text"/> + <input type="text"/> = <input type="text"/>	 <input type="text"/> + <input type="text"/> = <input type="text"/>
 <input type="text"/> + <input type="text"/> = <input type="text"/>	 <input type="text"/> + <input type="text"/> = <input type="text"/>

¿Cuántas tengo que agregar?

Completa dibujando los objetos que faltan y escribiendo el número que falta para completar la oración numérica.

	+	<input type="text"/>	=	
<input type="text" value="2"/>	+	<input type="text"/>	=	<input type="text" value="6"/>

---

	+	<input type="text"/>	=	
<input type="text" value="5"/>	+	<input type="text"/>	=	<input type="text" value="7"/>